




Notas de la versión de ScholarOne Manuscripts

Versión Q1.2022



Información general

El equipo de producto de *ScholarOne* crea actualizaciones periódicamente para mejorar la seguridad, el rendimiento y la experiencia del usuario. En los siguientes apartados se detallan las mejoras más representativas que se implementan en la plataforma y las herramientas de esta versión, así como los problemas solucionados y las optimizaciones.

En este documento también podrá encontrar información sobre los valores de configuración predeterminados e instrucciones para configurar cada función. Tenga en cuenta que algunas funciones solo puede activarlas un administrador o un representante de *ScholarOne* para que sus usuarios puedan disfrutarlas. Póngase en contacto con nuestra editorial o con ScholarOne si tiene alguna pregunta relacionada con los permisos o la configuración.

Le recomendamos que notifique a todos los usuarios afectados los cambios en el flujo de trabajo.

Si tiene alguna pregunta relacionada con alguno de los apartados de esta versión, envíe un correo electrónico a s1help@clarivate.com para ponerse en contacto con el equipo de soporte de ScholarOne.

Contenido

1. Soporte para Google Analytics y Google Tag Manager
2. Recursos y actualizaciones de ScholarOne
3. Indicadores de manuscrito personalizados
4. Rediseño de revisor sobre la marcha
5. API: Nuevo getAttributeList (v1)
6. API: Nuevo getEditorList (v1)
7. API: Nuevo getChecklistByName/getChecklistByID (v1)
8. API: Actualización de getIDsByDate (v4)
9. API: Actualización de getPersonInfoFull (v4)
10. Actualización de API: getReviewerInfo
11. Notificaciones: Nueva área de notificaciones para listas de comprobación, campos adicionales y preguntas personalizadas
12. Notificaciones: Se agregó taskStatusName
13. Actualización de rendimiento: Integración de RightsLink
14. Informe de configuración de detección de actividad inusual
15. Actualizaciones de seguridad
16. Errores y correcciones

Actualizaciones de la versión Q1.2022

1. Google Analytics

Para ayudar a nuestros clientes en sus iniciativas de marketing, ScholarOne permitirá ahora a los editores utilizar Google Analytics para recopilar datos sobre cómo interactúan los usuarios con la plataforma ScholarOne. Admitiremos los ID de UA y GA4D para las propiedades de Universal Analytics y Google Analytics 4, respectivamente.

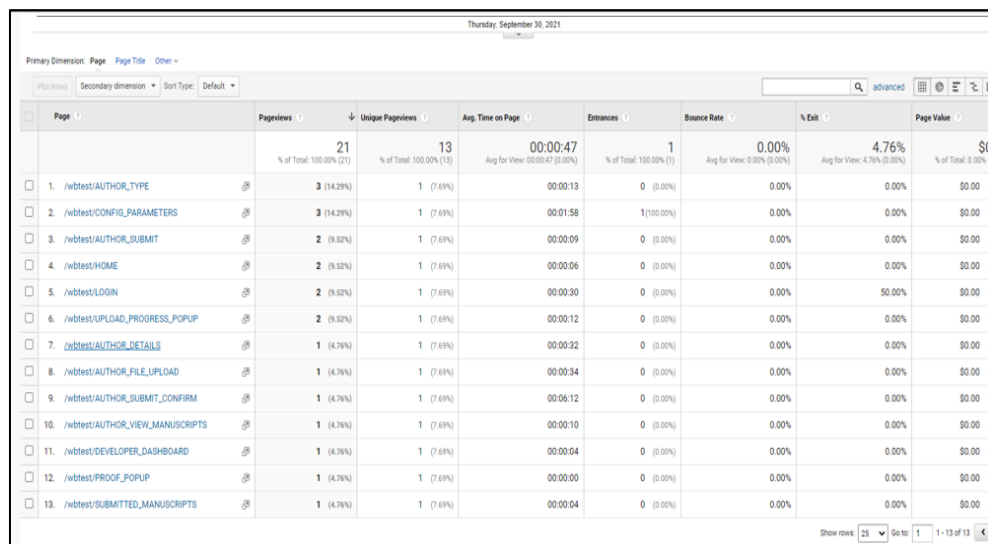
Para obtener más información sobre Google Analytics y los diferentes modelos de datos que ofrece, visite las páginas de asistencia de Google Analytics. Puede encontrar un resumen detallado de las diferencias entre las propiedades de UA y GA4 [aquí](#).

Usuarios

Admin

Acción obligatoria

Se necesita alguna configuración, póngase en contacto con su contacto habitual de ScholarOne.



Page	Pageviews	Unique Pageviews	Avg. Time on Page	Entrances	Bounce Rate	% Exit	Page Value
	21 % of Total: 100.00% (21)	13 % of Total: 100.00% (13)	00:00:47 Avg for View: 00:00:47 (0.00%)	1 % of Total: 100.00% (1)	0.00% Avg for View: 0.00% (0.00%)	4.76% Avg for View: 4.76% (0.00%)	\$0.00 % of Total: 0.00% (0.00%)
1. /wbtest/AUTHOR_TYPE	3 (14.29%)	1 (7.69%)	00:00:13	0 (0.00%)	0.00%	0.00%	\$0.00
2. /wbtest/CONFIG_PARAMETERS	3 (14.29%)	1 (7.69%)	00:01:58	1 (100.00%)	0.00%	0.00%	\$0.00
3. /wbtest/AUTHOR_SUBMIT	2 (9.52%)	1 (7.69%)	00:00:09	0 (0.00%)	0.00%	0.00%	\$0.00
4. /wbtest/HOME	2 (9.52%)	1 (7.69%)	00:00:06	0 (0.00%)	0.00%	0.00%	\$0.00
5. /wbtest/LOGIN	2 (9.52%)	1 (7.69%)	00:00:30	0 (0.00%)	0.00%	50.00%	\$0.00
6. /wbtest/UPLOAD_PROGRESS_POPUP	2 (9.52%)	1 (7.69%)	00:00:12	0 (0.00%)	0.00%	0.00%	\$0.00
7. /wbtest/AUTHOR_DETAILS	1 (4.76%)	1 (7.69%)	00:00:32	0 (0.00%)	0.00%	0.00%	\$0.00
8. /wbtest/AUTHOR_FILE_UPLOAD	1 (4.76%)	1 (7.69%)	00:00:34	0 (0.00%)	0.00%	0.00%	\$0.00
9. /wbtest/AUTHOR_SUBMIT_CONFIRM	1 (4.76%)	1 (7.69%)	00:06:12	0 (0.00%)	0.00%	0.00%	\$0.00
10. /wbtest/AUTHOR_VIEW_MANUSCRIPTS	1 (4.76%)	1 (7.69%)	00:00:10	0 (0.00%)	0.00%	0.00%	\$0.00
11. /wbtest/DEVELOPER_DASHBOARD	1 (4.76%)	1 (7.69%)	00:00:04	0 (0.00%)	0.00%	0.00%	\$0.00
12. /wbtest/PROOF_POPUP	1 (4.76%)	1 (7.69%)	00:00:00	0 (0.00%)	0.00%	0.00%	\$0.00
13. /wbtest/SUBMITTED_MANUSCRIPTS	1 (4.76%)	1 (7.69%)	00:00:04	0 (0.00%)	0.00%	0.00%	\$0.00

Soporte para Google Tag Manager

ScholarOne también permitirá el uso de Google Tag Manager para ayudar a las editoriales y revistas a recopilar datos sobre las interacciones de sus usuarios con la plataforma.

Google Tag Manager es un sistema de gestión de etiquetas (TMS) que permite a los usuarios actualizar códigos de medición y fragmentos de código relacionados de forma rápida y sencilla como etiquetas en un sitio web o una aplicación móvil. Una vez que se haya agregado el pequeño segmento de código de Tag Manager al proyecto, las configuraciones de las etiquetas de análisis y medición podrán implementarse de forma segura y sencilla desde la interfaz de usuario basada en la web de GTM.

Usuarios

Admin

Acción obligatoria

Se necesita alguna configuración, póngase en contacto con su contacto habitual de ScholarOne.

Detalles y configuración

Google Analytics y Google Tag Manager, aunque son plataformas distintas, están pensadas para ser utilizadas conjuntamente. Las propiedades del código para proporcionar la información a Google Analytics pueden configurarse sin un uso planificado de Google Tag Manager, pero el uso de GTM facilita en última instancia la gestión de las etiquetas para el usuario final.

2. Recursos y actualizaciones de ScholarOne

El nuevo centro de recursos y actualizaciones de ScholarOne está destinado a proporcionar asistencia dentro de la aplicación con artículos de ayuda estándar y preguntas frecuentes que ayudarán a los usuarios a encontrar respuestas rápidas sobre el uso del sistema ScholarOne. El centro de recursos y actualizaciones también ofrecerá guías dentro de la aplicación para aquellos que estén aprendiendo a utilizar ScholarOne, así como anuncios y actualizaciones de productos.

Usuarios

Admin	Editor	Autor	Revisor
-------	--------	-------	---------

Acción obligatoria.

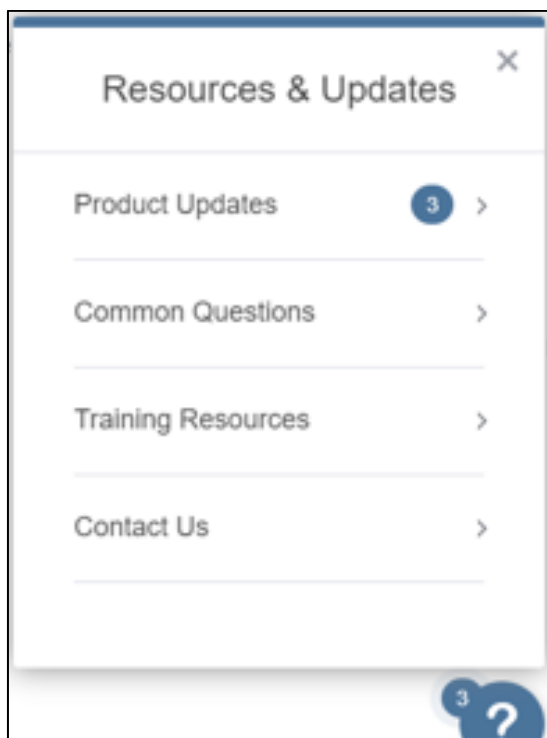
Disponible de forma predeterminada. Ninguna configuración requerida.

Detalles y configuración

El centro de recursos y actualizaciones estará situado en la esquina inferior derecha de las páginas de S1M.

El centro de recursos y actualizaciones incluye estas secciones:

- Actualizaciones de productos
- Preguntas comunes y frecuentes
- Recursos de capacitación
- Contacto



3. Indicadores de manuscrito personalizados

Se agregó la posibilidad de crear indicadores personalizados, que pueden administrarse y mantenerse a nivel del portal o en cada sitio.

Usuarios









Acción obligatoria

Se necesita alguna configuración, póngase en contacto con su contacto habitual de ScholarOne.

- Se agregó una nueva sección **Marcar un manuscrito o cuenta** en la página **Detalles del manuscrito**.
- Funcionan igual que los indicadores normales.
- Se puede configurar y gestionar en el portal, que se aplicaría a las revistas individuales (por defecto).
 - Casilla para permitir que los sitios secundarios puedan agregar sus propios indicadores personalizados.
- Los iconos se redimensionarán a 12x12 píxeles al cargarlos.
- Solo admiten los formatos de archivo jpg, gif o png.

- Es **necesario** asignar un nombre para crear el indicador.

Custom Manuscript Flags				
Active	Flag Icon	Flag Name	Edit	Remove
<input checked="" type="checkbox"/>		Hot Topic	 Edit	 Delete
<input checked="" type="checkbox"/>		Entertaining	 Edit	 Delete

Add New Flag

Flag Icon: No file chosen Flag Name:

Select roles allowed to add/remove flags:












☐ null












☐ Allow Child sites to add Flags

Aparecen en su propia sección de la tabla **Marcar este manuscrito**, como se muestra a continuación:



Flag This Manuscript

☐ Leave this manuscript unflagged

☐ 
☐ 
☐ 
☐ 
☐  Authorship list change
☐  TDA with Reports
☐ 
☐ 
☐ 
☐ 
☐ 

☐  Engineering Education Special Issue
☐ 
☐ 
☐ 
☐ 
☐  TDA without Reports
☐ 
☐ 
☐ 
☐ 
☐  COVID-19

Custom Flags

☐  Hot Topic ☐  Entertaining

[top](#)

4. Rediseño de revisor sobre la marcha

Para ayudar a reducir la creación de cuentas duplicadas y para que el proceso para agregar nuevos revisores sea más intuitivo, hemos rediseñado el proceso de agregar revisores.

Usuarios

Admin

Editor

Ninguna. Se necesitan permisos de configuración totales o de cliente para personalizar la configuración. Si no es así, contacte con el servicio de asistencia de ScholarOne.

La ventana actual **Crear cuenta de revisión:**

The screenshot shows a web form titled "Crear cuenta Revisor". It includes a "Saludo:" dropdown menu with "Dr." selected. Below are three input fields, each preceded by a red "oblig." label: "Nombre:", "Apellido:", and "Dirección de correo electrónico:". A link "Proporcionar más información de la cuenta" is located below the email field. At the bottom is a blue button with a checkmark icon and the text "Crear y agregar".

Se reemplazará con un nuevo botón **Agregar nuevo revisor:**

The screenshot shows a dashboard interface. On the left is a sidebar with a "superior" menu icon and an "Agregar" button. The main content area has a table with two rows: "nº. de rechazadas" with value "0" and "nº. de devueltas" with value "0". Below the table is a "Guardar" button with a checkmark icon. A yellow box highlights the "Agregar" button in the sidebar and a new blue button labeled "+ Agregar nuevo revisor" in the main content area. At the bottom of the sidebar is another "superior" menu icon and a link "Establecer mis preferencias de búsqueda" with a magnifying glass icon.

El usuario verá ahora una nueva ventana emergente con nuevos campos de entrada configurables, pero como mínimo estos 3 campos son obligatorios:

- Nombre
- Apellido
- Correo electrónico

Crear Cuenta

oblig. Nombre:

oblig. Apellido:

oblig. Dirección de correo electrónico:

oblig. Categoría:

Seleccionar...

Cerrar ventana

Crear y agregar

Los campos **obligatorios** por defecto se muestran a continuación en el paso Detalles del manuscrito.

Creación de cuenta de revisor

Los campos necesarios durante el proceso de creación de cuentas son:

✓ Nombre

requerido activo

☐

✓ Apellido

requerido activo

☐

✓ Dirección de correo electrónico principal

requerido activo

☐

☐

Institución

☐

Teléfono

☐

Departamento

☐

Fax

☐

Dirección

☐

Saludo

☐

Pais/Estado

☐

Segundo nombre

☐

Ciudad

☐

Grado



☐




Código postal

☐

Título

Guardar

En la lista de autores preferidos/no preferidos, los revisores que no tengan  junto a su nombre, ya no tendrán una casilla de verificación para agregar al revisor. Ahora tendrán un botón  que, cuando se pulsa, proporcionará una ventana emergente.

Revisores opuestos a / recomendados por el autor					
Nombre, Palabras clave, Institución, Correo electrónico, Funciones, Razón	Actual / Últimos 12 meses	Días desde la última revisión	Puntuación media del revisor	Agregar	
John, Smith recomendado CCC jsmith@no-reply.com	0 / 0	0	0		
Bill, Wagner recomendado CCC bwagner@no-reply.com	0 / 0	0	0		
 Chen, Lei recomendado Keyword 1, Keyword 2, Keyword 3 CCC chenlei@thomsonreuters.com Funciones: CA REV EA CV EJ ADM PROD CONFIG	0 / 0	Ciego	Ciego	<input type="checkbox"/>	



Esta ventana emergente enumerará las posibles cuentas duplicadas si se encuentran.

Nuestros registros indican que ya hay una o varias cuentas en el sistema para una persona con este nombre y apellido. A continuación se muestran las coincidencias más probables.

Resultados

Criterios de búsqueda: Nombre = "Smith"; Apellido = "John"

Nombre, Palabras clave, Institución, Correo electrónico, Funciones	Actual / Últimos 12 meses	Días desde la última revisión	Puntuación media del revisor	Agregar /conceder función de REV
--	---------------------------	-------------------------------	------------------------------	----------------------------------

 John, Smith. 

Keyword 1
CCC

0 / 0

0

0

 Agregar

john.smith@gmail.com
Funciones: CA REV

Si no se encuentran posibles duplicados. El usuario puede simplemente crear y agregar el revisor.

Crear Cuenta

oblig. Nombre: Wagner
oblig. Apellido: Bill
oblig. Dirección de correo electrónico: bwagner@gmail.com
Institución: CCC
Departamento:
Teléfono:

 Cerrar ventana  Crear y agregar

5. API: Nuevo getAttributeList (v1)

Nueva API para recuperar todos los atributos configurados para un solo sitio.

Usuarios

Desarrolla

Acción obligatoria.

Para recibir estas notificaciones, debe ser cliente de ScholarOne Web Services y ponerse en contacto con el equipo de soporte para habilitarlas y configurarlas en su cuenta

Note










ScholarOne despliega regularmente mejoras de las API para asegurar que la experiencia de nuestros usuarios se mejore constantemente. La mayoría de estas mejoras no requieren ninguna configuración por parte del usuario final; son implementadas por desarrolladores y equipos internos para optimizar los procesos y no afectan a los flujos de trabajo. Si tiene alguna duda sobre estos cambios, contacte con nuestro equipo de asistencia.

Detalles y configuración

Llamada de ejemplo:

https://mc-api.manuscriptcentral.com/api/s1m/v1/configuration/full/attributelist?&site_name=salesdemoplus

- **Site_name:** solo puede ser un sitio y no un portal
- Incluye un estado activo/inactivo para cada elemento del atributo
- Incluye el tipo de atributo (documento, persona, archivo (designación))
- Solo se incluyen las listas prepopuladas (no se incluyen las entradas de texto libre)
- **Nombre de tipo de atributo:** Como se configura

Nombre de tipo de atributo	Recuento	Ver/editar atributos	Editar tipo de atributo	Eliminar
Keywords	1159			
Specialties	84			
File Designation	8			

- **count:** Número total de atributos vinculados al tipo de atributo

Código de ejemplo:

```
<attributelist>
  <attributetype>
    <associatedTypes>
      <associatedType>FILE</associatedType>
    </associatedTypes>
    <attributes>
      <attribute>
        <attributeName>Figure</attributeName>
        <id>17929277</id>
        <status>active</status>
      </attribute>
      <attribute>
        <attributeName>Image</attributeName>
        <id>17929278</id>
        <status>active</status>
      </attribute>
      <attribute>
        <attributeName>Main Document</attributeName>
        <id>17929279</id>
        <status>active</status>
      </attribute>
      <attribute>
        <attributeName>Supplementary File</attributeName>
        <id>17929280</id>
        <status>active</status>
      </attribute>
      <attribute>
        <attributeName>Table</attributeName>
        <id>17929281</id>
        <status>active</status>
      </attribute>
    </attributes>
    <count>5</count>
  </attributetype>
</attributelist>
```

6. API: Nuevo getEditorList (v1)

Nueva API para recuperar todos los editores disponibles para un solo sitio.

Usuarios

Desarrolla

Acción obligatoria

No se requiere ninguna configuración si ya es cliente de ScholarOne Web Services. Si no es cliente de ScholarOne Web Services y desea obtener más información sobre el uso de esta API, contacte con su gestor de cuentas.

Detalles y configuración

Llamada de ejemplo:

https://mc-api.manuscriptcentral.com/api/s1m/v1/configuration/full/editorList?&site_name=salesdemoplus&role_type='Editor'

- Máximo de 1000 resultados
- Error cuando se devuelven demasiados resultados
- Solo se incluye la Institución principal
- Ignorar a los usuarios con indicador de personal
- Ignorar a los usuarios inactivos
- Ignorar a los usuarios con un rol de Editor/EIC expirado

Parámetros opcionales:

- &role_type
- &role_name

Código de ejemplo:

```

<editorList>
  <editor>
    <email>jane.doe@gmail.com</email>
    <firstName>Jane</firstName>
    <institution>
      <institutionName>Clarivate</institutionName>
    </institution>
    <lastName>Doe</lastName>
    <personId>10351992</personId>
    <roleName>Editor</roleName>
    <roleType>EDITOR</roleType>
  </editor>
  <editor>
    <email>John.doe@gmail.com</email>
    <firstName>John</firstName>
    <institution>
      <institutionName>Clarivate</institutionName>
    </institution>
    <lastName>Doe</lastName>
    <personId>10351994</personId>
    <roleName>Editor-in-Chief</roleName>
    <roleType>EDITOR_IN_CHIEF</roleType>
  </editor>
</editorList>

```

7. API: Nuevo getChecklistByName/getChecklistByID (v1)

Nueva API para recuperar todas las lista de comprobación configuradas para un solo sitio.

Usuarios

Desarrolla

Acción obligatoria

Para aprovechar el uso de esta API, debe ser cliente de ScholarOne Web Services y debe actualizarse a la versión 4. Si desea obtener más información sobre el uso de esta API, contacte con su gestor de cuentas.

Detalles y configuración

Llamadas de ejemplo:

CheckListByName:

https://mc-api.manuscriptcentral.com/api/s1m/v1/submissions/full/checklistsByName/documentids? type=x ml&site_name=salesdemoplus&ids='12345'

CheckListByID:

https://mc-api.manuscriptcentral.com/api/s1m/v1/submissions/full/checklistsByID/documentids?_type=xml&site_name=salesdemoplus&ids='12345'

- Admite documentIDs y submissionIDs
- Llamadas separadas para distinguir entre checklistByName si se utiliza un parámetro name o checklistById si se utiliza el parámetro ID.
- Admite tanto la lista de comprobación como los campos adicionales.
- las preguntas de lista de comprobación usarán el elemento <checkLists>
- las preguntas de campos adicionales usarán el elemento <additionalFields>.
- No se incluye el tipo de etiqueta de respuesta

Parámetros opcionales:

1. &task_name
2. &detail_name
3. &question_name
4. &task_id
5. &detail_id
6. &question_id

Código de ejemplo:

```
<document>
  <documentID>12345</documentID>
  <documentIDOriginal>312345</documentIDOriginal>
  <documentIDLatest>12345</documentIDLatest>
  <submissionID>salesdemoplus-3123</submissionID>
  <submissionIDOriginal>salesdemoplus-3123</submissionIDOriginal>
  <submissionIDLatest>salesdemoplus-3123</submissionIDLatest>
  <transferSubID>ada1f44-cs/a-4127-92a6-c97d5f3dbd4588</transferSubID>
  <submissionStatus>
    <decisionName>Accept</decisionName>
    <documentStatusID>8</documentStatusID>
    <documentStatusName>Accepted</documentStatusName>
    <indraftFlag>false</indraftFlag>
  </submissionStatus>
  <checklists>
    <checklist taskName="Admin Checklist" detailName="Editorial Office Checklist" documentTaskId="123456">
      <questions>
        <question>
          <questionName>Please respond to EO Questions</questionName>
          <questionStatus>ACTIVE</questionStatus>
          <answerType>Checkbox</answerType>
          <questionText>Please respond to Editorial Office Questions, which appear beneath the Author-Supplied Data</questionText>
          <answer>
            <answerName>Admin Checklist response</answerName>
            <answerText>Yes</answerText>
            <answerStatus>ACTIVE</answerStatus>
            <answerID>132666</answerID>
          </answer>
        </question>
        <question>
          <questionName>Ready for Peer Review</questionName>
          <questionStatus>ACTIVE</questionStatus>
          <answerType>Checkbox</answerType>
          <questionText>This manuscript is ready for peer-review.</questionText>
          <answerName>Ready Answer</answerName>
          <answerText>No</answerText>
          <answerStatus>ACTIVE</answerStatus>
          <answerID>132666</answerID>
        </question>
      </questions>
    </checklist>
  </checklists>
</document>
```

8. API: Actualización de getIDsByDate (v4)

Se agregaron nuevos parámetros y filtros opcionales, así como algunos campos nuevos en torno a los metadatos de transferencia.

Usuarios

Desarrolla

Acción obligatoria

Para aprovechar el uso de esta API, debe ser cliente de ScholarOne Web Services y debe actualizarse a la versión 4. Si desea obtener más información sobre el uso de esta API, contacte con su gestor de cuentas.

Detalles y configuración

Los detalles de la configuración se indican a continuación.

Llamada de ejemplo:

https://mc-api.manuscriptcentral.com/api/s1m/v4/submissions/full/idsByDate?from_time=2019-01-05T16:00:00Z&to_time=2021-06-07T04:12:52Z&site_name=salesdemoplus&document_status=DOCUMENT_STATUS_SUBMITTED&criteria=datetime_submitted

- Si se utiliza el sitio del portal, devuelve los ID de todos los sitios del portal.
- Si se devuelven más de 1000 ID de documentos, se obtendrá un error.

Parámetros opcionales:

- Se establece por defecto en datetime_added (fecha de creación)
- Parámetro opcional -> &criteria=datetime_added (igual que valor predeterminado)
- Parámetro opcional -> &criteria=datetime_submitted (fecha de envío)
- Parámetro opcional -> &criteria=datetime_transferred (document_article_transfer -> transfer_date)
- Parámetro opcional -> &criteria=datetime_withdrawn (document -> datetime_withdrawn)
- Parámetro opcional -> &criteria=datetime_deleted (document -> date_time_deleted)
- Parámetro opcional -> &criteria=datetime_related_modified

Filtros opcionales:

&document_status=

- DOCUMENT_STATUS_DRAFT
- DOCUMENT_STATUS_REVISION
- DOCUMENT_STATUS_SUBMITTED
- DOCUMENT_STATUS_RESUBMITTED
- DOCUMENT_STATUS_APPEAL
- DOCUMENT_STATUS_DECISIONED
- DOCUMENT_STATUS_WITHDRAWN
- DOCUMENT_STATUS_ACCEPTED
- DOCUMENT_STATUS_INVITED
- STATUS_TRANSFERRED_OUT
- STATUS_TRANSFERRED_IN

Código de ejemplo:

```
<submission>
  <datetimeCreated>2020-07-30 10:55:39.461</datetimeCreated>
  <documentId>38415958</documentId>
  <documentIdLatest>38415958</documentIdLatest>
  <documentIdOriginal>38415958</documentIdOriginal>
  <documentStatusName>Transferred In</documentStatusName>
  <previousDocumentId>6719616</previousDocumentId>
  <previousSiteName>salesdemo4</previousSiteName>
  <submissionId>draft</submissionId>
  <submissionIdLatest>draft</submissionIdLatest>
  <submissionIdOriginal>draft</submissionIdOriginal>
  <submittingAuthorId>139800367</submittingAuthorId>
  <transferStartedDatetime>2020-07-30 10:55:51.160663</transferStartedDatetime>
  <transferSubId>f9adf828-e29a-49b2-a47d-98c2da5f7d3d1</transferSubId>
  <transferredDatetime>2020-07-30 10:55:51.163</transferredDatetime>
</submission>
```

9. API: Actualización de getPersonInfoFull (v4)

Se agregó el nombre corto del sitio al código. Se puede utilizar a nivel de sitio individual o a nivel de portal.

Usuarios

Desarrolla

Acción obligatoria

Para aprovechar el uso de esta API, debe ser cliente de ScholarOne Web Services y debe actualizarse a la versión 4. Si desea obtener más información sobre el uso de esta API, contacte con su gestor de cuentas.

Detalles y configuración

Llamada de ejemplo:

https://mc-api.manuscriptcentral.com/api/s1m/v4/person/full/email/search?primary_email=jane.doe@gmail.com&site_name=salesdemoplus


```
<personRoles>
  <roleId>2</roleId>
  <roleName>Editor</roleName>
  <roleType>EDITOR</roleType>
  <roleId>0</roleId>
  <siteShortName>salesdemoplus</siteShortName>
</personRoles>
```

10. Actualización de API: información de getReviewer

Para los escenarios en los que se adjuntan archivos a un informe de revisor, agregaremos "fileRecipient" como subcampo de "reviewerFiles" para poder identificar si los archivos adjuntos a un informe de revisor están abiertos a "Autor y editor" o "Solo editor".

Usuarios

Desarrolla

Acción obligatoria

Para aprovechar el uso de esta API, debe ser cliente de ScholarOne Web Services y debe actualizarse a la versión 4. Si desea obtener más información sobre el uso de esta API, contacte con su gestor de cuentas.

11. Notificaciones: Nueva área de notificaciones para cambios de listas de comprobación, campos adicionales y preguntas personalizadas

Nueva área de notificaciones para seguir los cambios en las listas de comprobaciones, los campos adicionales o las preguntas personalizadas.

Usuarios

Admin

Desarrolla

Acción obligatoria

Para recibir estas notificaciones, debe ser cliente de ScholarOne Web Services. Para obtener más información, contacte con el servicio de asistencia.

Detalles y configuración

- Nueva **área** para gestionar los cambios de las preguntas personalizadas, las listas de comprobación, los campos adicionales o las preguntas personalizadas.
- Solo aparecerán en esta lista las preguntas personalizadas que tengan marcada la opción "Incluir en la lista de suscripción de notificaciones de AOM".
- Si se detecta un cambio en la pregunta, se activará una notificación.

- Los cambios en las preguntas personalizadas de presentación solo se activarán una vez que se haya presentado el manuscrito.

12. Notificaciones: Actualización de notificación de cambio de estado de tarea

La notificación de cambio de estado de la tarea incluirá ahora el taskStatusName de la notificación.

Usuarios

Admin

Desarrolla

Acción obligatoria

Visible para todos los clientes de Web Services. Si no es cliente de Web Services y quiere obtener más información, contacte con su gestor de cuentas.

Detalles y configuración

El nombre de la tarea aparecerá ahora en la notificación de payload como taskStatusName.

Add Notifications

Tasks:

Admin Checklist (Submitted Manuscript Workflow)
Admin Checklist (Resubmitted Manuscript Workflow)
EIC Assigns AE (Submitted Manuscript Workflow)
EIC Assigns AE (Resubmitted Manuscript Workflow)
EIC Assigns AE (Revised Manuscript Workflow)
Admin Select Author (<i>Invited</i> Manuscript Workflow)
AE Selects Reviewers (Submitted Manuscript Workflow)
AE Selects Reviewers (Resubmitted Manuscript Workflow)
AE Selects Reviewers (Revised Manuscript Workflow)

13. Actualización de rendimiento de la integración de RightsLink (CCC)

Para lograr tiempos de respuesta más rápidos, mayor seguridad y mejoras generales en la infraestructura, el Copyright Clearance Center (CCC) está trasladando todas sus API a API Gateway de Amazon Web Service (AWS). Con esta versión, ScholarOne actualizó nuestra integración con CCC para dar cabida a esta migración.

Usuarios

Admin
Autor

Acción obligatoria
Disponibile de forma predeterminada.

Detalles y configuración

- Integración actualizada con un nuevo ID y clave para el acceso de ScholarOne a las API de CCC/Rightslink y a AWS API Gateway
- Se revisaron las llamadas a la API de ScholarOne para utilizar un nuevo conjunto de puntos finales proporcionados por CCC

14. Informe de configuración de la UAD a Cognos

Para ayudar a las revistas y a los editores a gestionar sus procesos en materia de mala conducta y ética, ScholarOne ofrecerá ahora un nuevo informe de detalles de configuración de la UAD. El informe mostrará el estado de activación de la UAD y los ajustes de sensibilidad para los eventos registrados por la UAD (nivel alto, medio o bajo) en todas las revistas.

Usuarios


Admin

Acción obligatoria


Disponible de forma predeterminada.

Detalles y configuración

El Informe de configuración de la UAD de Cognos estará disponible en Informes estándar a nivel del portal.

**Custom Reports**

- [Disk Space Usage: ScholarOne Level](#)
- [Disk Space Usage: Publisher Level](#)
- [ScholarOne: Monthly Submissions Report](#)
- [ScholarOne: Manuscript Data Annual Report](#)
- [ScholarOne: Reviewer Data Annual Report](#)
- [ScholarOne: Submission Statistics Report](#)
- [Scholar One: SIM Feature Usage](#)
- [ScholarOne: Author Submission Time](#)

**Standard Reports**

- [Submissions](#)
- [Decisions](#)
- [High Permissioned Users](#)
- [Journal Summary](#)
- [Reviews](#)
- [Production Statistics](#)
- [Invited Papers](#)
- [Submissions Over Time](#)
- [Transferred Manuscripts](#)
- [Reviewer Locator](#)
- [Reviewer Connect](#)
- [UAD Configuration Report](#)

Journal Name	Journal Short Name	Active	Role Name	Role Name Warning	Role Name Access Report	Report Clearly Allow clearing of report at any time	Submission and Review Shared Device	Submission and Review Shared Network	Review and Review Shared Device	Review and Review Shared Network	Submission and Decision Shared Device	Submission and Decision Shared Network	Review and Decision Shared Device	Review and Decision Shared Network	Submission and Recommendation Shared Device	Submission and Recommendation Shared Network	Review and Recommendation Shared Device	Review and Recommendation Shared Network	Decision and Recommendation Shared Device
Tropical Plant Pathology	top-acute	Y	Viewing Center	Y	N	N	High	High	High	Med	High	Med	High	Med	High	Med	High	Med	High
Tropical Plant Pathology	top-acute	Y	Administrator	Y	Y	N	High	High	High	Med	High	Med	High	Med	High	Med	High	Med	High
Tropical Plant Pathology	top-acute	Y	Editor-in-Chief	Y	Y	N	High	High	High	Med	High	Med	High	Med	High	Med	High	Med	High
Tropical Plant Pathology	top-acute	Y	Section Editor	Y	Y	N	High	High	High	Med	High	Med	High	Med	High	Med	High	Med	High
Journal of Venereal Diseases and Sexually Transmitted Diseases	pubd-acute	N																	
Millennium Journal of Health Quality	high	N																	

Ajustes de activación de la UAD

Para activar la detección de actividad inusual en su sitio, contacte con el servicio de asistencia técnica en s1help@clarivate.com.

15. Actualizaciones de seguridad

ScholarOne sigue perfeccionando y trabajando en la protección e integridad de los datos de las editoriales y revistas con el objetivo de aumentar el nivel de seguridad de las revistas que utilizan los manuscritos de ScholarOne. Como parte de nuestro compromiso de realizar mejoras de seguridad continuas, se incluyen las siguientes actualizaciones con esta versión:

- Nuevas directrices para cargas de Instrucciones y formularios y la eliminación de archivos con datos personales
- Codificación de XSS (secuencia de comandos en sitios cruzados)
- Depuración periódica de los enlaces de restablecimiento de contraseña caducados

Usuarios

Admin	Editor
Acción obligatoria Disponible de forma predeterminada.	

Detalles y configuración

- **Cargas de Instrucciones y formularios:** Todos los archivos cargados en la sección Instrucciones y formularios deben ser examinados por las revistas para garantizar que no contienen datos personales o sensibles del usuario. Los archivos que se habían subido a la sección Instrucciones y formularios y que contenían datos sensibles de los usuarios han sido retirados del acceso público de todas las revistas en las que se encontraban. Si una revista necesita recuperar una copia de este tipo de archivos por cualquier motivo, contacte con el servicio de asistencia técnica para solicitarla.

16. Problemas solucionados y optimizaciones de funciones

Nota

En ScholarOne implementamos una serie de parches y revisiones entre una versión y otra para asegurarnos de que nuestros usuarios disfrutan de una plataforma en mejora continua. Muchas de estas mejoras las llevan a cabo los equipos internos para optimizar los procesos sin alterar los flujos de trabajo. Si tiene alguna pregunta sobre estos cambios, póngase en contacto con nuestro equipo de soporte.

Problemas del sistema

- **El autor intenta cargar un tipo de archivo no configurado para la extracción de datos, pero no se muestra ningún mensaje de error.**
Se resolvió un problema con el autocompletado de envíos por el que si un autor intentaba cargar un tipo de archivo restringido, no aparecía ningún mensaje de error.
- **La lista de comprobación de producción se puede completar.**
Se resolvió un problema por el que la lista de comprobación de producción no podía completarse y, en su lugar, devolvía un error al intentar pasar a la siguiente tarea.
- **Número de manuscritos en "Manuscritos transferidos a la espera de envío" y "Manuscritos a la espera de aprobación de transferencia del autor" actualizado tras realizar una acción sobre el manuscrito.**
Se resolvió un problema por el que el número de manuscritos en las colas de "Manuscritos transferidos a la espera de envío" y "Manuscritos a la espera de aprobación de transferencia del autor" no se actualizaba correctamente cuando un manuscrito salía de la cola.

Rendimiento del sistema

- **No se agota el tiempo de espera de la puerta de enlace cuando se realiza la búsqueda avanzada de usuarios.**
Se optimizó la opción de búsqueda de usuario avanzada para las búsquedas de revisores con el fin de evitar que se agote el tiempo de espera en las páginas periódicamente.
- **Abrir el correo electrónico desde el registro de auditoría.**
Se resolvió un problema por el que los usuarios experimentaban tiempos de carga lentos al abrir los correos electrónicos del registro de auditoría.

ORCID

- **Las credenciales de ORCID devuelven a la página de inicio de sesión.**
Se resolvió un problema por el al introducir las credenciales de miembro de ORCID en la configuración del cliente se devolvía a los usuarios a la página de inicio de sesión.
- **ORCID se conecta con una cuenta de revisor.**
Se resolvió un problema por el que los revisores no podían asociar sus cuentas y sus credenciales a su perfil de ORCID.

Integración de RightsLink

- **Rightslink: No se muestra el error "La estimación no está disponible. Corrija los errores de envío indicados al principio de la página" en la página Revisar y enviar.**
Se corrigió el error "La estimación no está disponible. Corrija los errores de envío indicados al principio de la página" que se mostraba al autor en la página de envío "Revisar y enviar" después de hacer cambios en el tipo de manuscrito.
- **La tarea de Rightslink para los autores se realiza correctamente.**
Se solucionó un problema que afectaba a los autores al enviar una tarea de Rightslink.

Acerca de Clarivate

Clarivate™ es líder mundial en el suministro de soluciones para acelerar el ciclo de vida de la innovación. Nuestra misión es ayudar a nuestros clientes a resolver algunos de los problemas más complejos del mundo proporcionando información y conocimientos prácticos que reduzcan el tiempo que transcurre desde que nacen las nuevas ideas hasta que se crean las invenciones que cambian la vida en los ámbitos de la ciencia y la propiedad intelectual. Ayudamos a nuestros clientes a descubrir, proteger y comercializar sus invenciones utilizando nuestras soluciones de confianza basadas en suscripción y tecnología, además de una gran experiencia en el sector. Para obtener más información, visite clarivate.com

Póngase en contacto con nuestros expertos hoy mismo:

+1 215 386 0100 (EE. UU.)

+44 (0) 20 7433 4000 (Europa)

clarivate.com

© 2022 Clarivate. Clarivate y su logotipo, así como todas las demás marcas utilizadas en este documento, son marcas comerciales de sus respectivos propietarios y se utilizan bajo licencia.