


Notas de versão do ScholarOne Manuscripts

Versão do 2º trimestre de 2021



Visão geral

A equipe de produto do *ScholarOne* está ativamente envolvida em atualizações contínuas para garantir a segurança, o desempenho e a experiência do usuário. Os itens a seguir representam melhorias importantes feitas na plataforma e nas ferramentas desta versão, bem como as principais correções de defeitos e otimizações.

Este documento também fornece informações sobre a configuração padrão e instruções para cada recurso. Observe que alguns recursos devem ser ativados por um administrador ou representante do *ScholarOne* para que seus usuários se beneficiem da nova funcionalidade. Entre em contato com a equipe de publicação ou com o ScholarOne para tirar dúvidas sobre permissões ou configurações.

Incentivamos que você comunique as alterações no seu fluxo de trabalho a todos os usuários afetados.

Se tiver dúvidas sobre qualquer um dos itens incluídos nesta versão, entre em contato com o Suporte ao produto ScholarOne em s1help@clarivate.com.

Conteúdo

1. Autenticação de dispositivos em duas etapas
2. Dica de pesquisa de autores
3. Dica de salvamento para revisor
4. Relatórios do Portal do Editor: Resumo do periódico Adições do relatório

Atualizações da versão do 2º trimestre de 2021

1. Autenticação de dispositivos em duas etapas

Adicionamos a autenticação de dispositivos em duas etapas como um recurso padrão do ScholarOne Manuscripts para usuários com níveis superiores de permissão. A autenticação de dispositivos em duas etapas acrescenta uma outra camada de segurança a usuários com acesso a dados confidenciais e conjuntos de dados significativos no ScholarOne Manuscripts.

Usuários

Administ	Editor	Author	Avaliador
----------	--------	--------	-----------

Ação necessária

Disponível por padrão para funções superiores a Autor/Revisor. É preciso realizar uma configuração adicional para Autor/Revisor.

Detalhes e configuração

- A autenticação de dispositivos em duas etapas é ativada automaticamente para todos os usuários que possuam funções superiores a Autor ou Revisor (Administradores, Editores associados, Editores, Configuradores, Equipe de produção etc.).
- A autenticação de dispositivos em duas etapas não inclui autores e revisores por padrão. Os periódicos podem ativar a autenticação de dispositivos em duas etapas para autores e revisores, se assim quiserem, marcando a caixa de seleção adequada e selecionando Salvar na seção Autenticação de dispositivos na etapa de configuração Complementos.

Autenticação do dispositivo	
Requer que os usuários verifiquem o acesso ao e-mail da conta no momento do login, caso não seja reconhecido	
<input type="checkbox"/>	Autor
<input type="checkbox"/>	Avaliador
<input checked="" type="checkbox"/> Salvar	

Como a autenticação de dispositivos em duas etapas funciona?

1. Quando um usuário faz login em um dispositivo cujo identificador de sistema único o sistema não reconhece, ele receberá uma mensagem de Dispositivo não reconhecido.
2. Um código de verificação será gerado e enviado por e-mail ao endereço de e-mail principal do usuário que está fazendo login.

Dear Claire I. Vate,


You have logged into Journal_Name from an unregistered device. Enter the verification code below to finish logging in.

Verification Code: 950843


This code will expire in 15 minutes.

If you did not attempt to log into Journal_Name (https://mc-testing.manuscriptcentral.com/Journal_Shortname) please contact support.


3. Insira o código de verificação no modal Dispositivo não reconhecido e clique em **Confirmar**.
4. Selecione **Lembrar este dispositivo** para armazenar a Autenticação do dispositivo por 6 meses para não precisar reconfirmá-lo em curto prazo.

 **Unrecognized Device**

For your security, please enter the verification code sent to CI*****@ci*****.com to authenticate this device. Look for an email with "JOURNAL_NAME" in the subject line.

 Enter Verification Code

Email not arrive? [Resend](#)


☐ Remember this device 


Close

Verify >

Conta bloqueada

- A conta será bloqueada temporariamente se um código de verificação incorreto for inserido muitas vezes.

 **Account Locked**

 You have entered the wrong validation code too many times. For your security we have locked your account. Please contact [support](#) for assistance.

Close

Contact Support >

2. Dica de pesquisa de autores

Há mais dicas para usuários que estão tentando adicionar um coautor. O suporte ao produto e o Gerenciamento do produto trabalham intensamente para identificar áreas do sistema onde usuários tiveram dificuldade. Os usuários geralmente perguntam sobre como adicionar um coautor.

Usuários

Author

Ação necessária

Nenhuma ação é necessária.

Detalhes e configuração

Haverá um aviso instrucional destacando o botão de pesquisa de coautor.

Authors

* Selected Authors [Edit](#)

	ORDER	ACTIONS	AUTHOR	INSTITUTION
↑ Drag	1	Select...	Claire Ivate	1. Clarivate Analytics Inc 1500 Spring Garden USA 19130-4067

Adding a Co-Author?

Search by email address first.
If we can't find the co-author, you can create one *AFTER* you search. *(this helps cut down on duplicate records)*

Okay

Add Author


Find using Author's email address

AuthorsEmail@example.com

Se nenhuma conta for encontrada, um aviso instrucional destacará o link para criar um novo coautor.

Authors

* Selected Authors [Edit](#)

ORDER	ACTIONS	AUTHOR
<div>↑ ↓ Drag</div>	1 <div>▼</div> <div>Select... <div>▼</div></div>	Claire Ivate Claire.ivate@e  0000-0001-

Didn't find who you were looking for?


Common Issues:

- Email address spelled incorrectly.
- The person is listed under a different email.

Try again or click **create a new co-author** directly below to start the process of creating a new account.

Okay

Add Author

 No co-author found. Please search again using another e-mail address or [create a new co-author](#)

Find using Author's email address

researcher_email@email.com

 Search

3. Dica de salvamento para revisores

Foi adicionada uma dica rápida para a página de pontuação do revisor.

Usuários

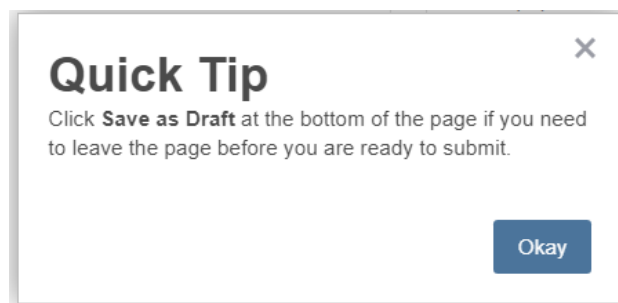
Author

Administ

Ação necessária

Disponível por padrão.

Detalhes e configuração



4. Relatório do portal do editor: Relatório de resumo do periódico

Adicionamos outros dados ao Relatório de resumo do periódico, disponível no portal do editor.

Usuários

Administ

Ação necessária

Disponível por padrão

Detalhes e configuração

Os seguintes campos foram adicionados ao Relatório do portal do editor de resumo do periódico

Em Configuração > Ajustes da configuração > Definir contatos de e-mail

1. **Descrição do periódico:** exibe o texto inserido no campo Descrição do periódico.

Definir contatos de e-mail	
Nome do contato da Central de Administração/administrador do site:	Workflow 1 Admin Center C
E-mail do contato da Central de Administração/administrador do site:	qa-mc@mailinator.com
Número de telefone do contato da Central de Administração/administrador do site:	Default Phone
Número de fax do contato da Central de Administração/administrador do site:	Default Fax
Nome do contato do EC: Workflow 1 EIC Contact	
* E-mail do contato do EC: qa-mc@mailinator.com	
<small>* Aqui é permitido colocar vários e-mails separados por vírgula (,), mas as respostas serão enviadas somente para o primeiro endereço listado</small>	
<small>Fique atento ao colar caracteres especiais nos campos de e-mail, porque isso pode causar falha nos e-mails</small>	
Descrição do periódico:	>Lorem ipsum dolor sit amet, consectetur adipiscing elit, sed do eiusmod tempor incididunt ut labore et dolore magna aliqua. Ut enim ad minim veniam, quis nostrud exercitation ullamco laboris nisi ut aliquip ex ea commodo consequat. Duis aute irure dolor in reprehenderit in voluptate velit esse cillum dolore eu fugiat nulla pariatur. Excepteur sint occaecat cupidatat non proident, sunt in culpa qui officia deserunt mollit anim id est laborum.
Endereço de e-mail a ser usado para usuários que não têm endereços de e-mail:	qa-mc@manuscriptcentral.
Endereço de e-mail para enviar os erros:	manuscriptcentral@manusc
<input checked="" type="checkbox"/> Salvar	

Em Pré-login e configuração geral > Políticas de privacidade

1. **Coletar confirmações de privacidade:** exibirá um Y (sim) se a Coleta de confirmação de privacidade for marcada. Exibe N (não) se não for marcada.
2. **Texto do link das Políticas de privacidade:** exibe o texto inserido no campo de texto do link das Políticas de privacidade.
3. **URL das Políticas de privacidade:** exibe o URL incluído no campo do texto de URL das Políticas de privacidade.
4. **Data da Política de privacidade:** exibe a data de aceitação da Data de Política de privacidade no formato dd-mm-aaaa.

Políticas de privacidade	
<input checked="" type="checkbox"/> Coletar reconhecimentos da privacidade	
Texto do link das políticas de privacidade	Privacy Statement
URL das políticas de privacidade	https://clarivate.com/legal/scholarone-privacy-notice/scholaror
Forçar usuários a aceitar a política de privacidade após essa data	06/16/2021
Data da atualização	
<input checked="" type="checkbox"/> Salvar	

Observação

A ScholarOne implementa um número de patches e hotfixes entre versões, garantindo a entrega de melhorias contínuas da plataforma aos usuários. Muitas delas são feitas por equipes internas para otimizar processos e, portanto, não afetam os fluxos de trabalho. Se houver dúvida sobre alguma dessas alterações, entre em contato com o Suporte.

Correções de defeitos e otimizações de funcionalidade

- **Informações ausentes do Convite para revisor e da Resposta do revisor na trilha de auditoria**
 - Resolvemos um desafio em que as informações do Convite para revisor e Resposta do revisor não apareciam na trilha de auditoria conforme o esperado.

Para mais informações, fale com

Suporte ao produto do ScholarOne
s1help@clarivate.com

Ligue para 888 503 1050 (EUA) ou
0800 328 8044 (Reino Unido)
Segunda-feira, 0h ET – Sexta-feira, 20h30 ET

Sobre a Web of Science

A *Web of Science*, uma empresa Clarivate, organiza as informações de pesquisa mundial para permitir que a academia, as empresas, as editoras e os governos possam acelerar o ritmo da pesquisa. Ela tem o suporte da *Web of Science*, a maior plataforma mundial de inteligência de pesquisa e índice de citação neutra de editoras. Entre as suas diversas marcas muito conhecidas também estão incluídas *Converis*, *EndNote*, *Kopernio*, *Publons*, *ScholarOne* e o *Institute for Scientific Information (ISI)*. A "universidade" do Web of Science Group, ISI, mantém o corpus de conhecimento sobre o qual são criados o índice e as informações relacionadas, o conteúdo e os serviços analíticos. Ela divulga esse conhecimento externamente por meio de eventos, conferências e publicações e realiza pesquisas para sustentar, ampliar e aprimorar a base de conhecimento. Para saber mais informações, acesse webofsciencegroup.com.

© 2021 Clarivate. Todos os direitos reservados. A republicação ou redistribuição do conteúdo da Clarivate, inclusive por meio de esboços ou meios semelhantes, é proibida sem o consentimento prévio por escrito da Clarivate. A Web of Science e seu logotipo, assim como outras marcas comerciais aqui usadas, são marcas comerciais de seus respectivos proprietários e usadas mediante licença.