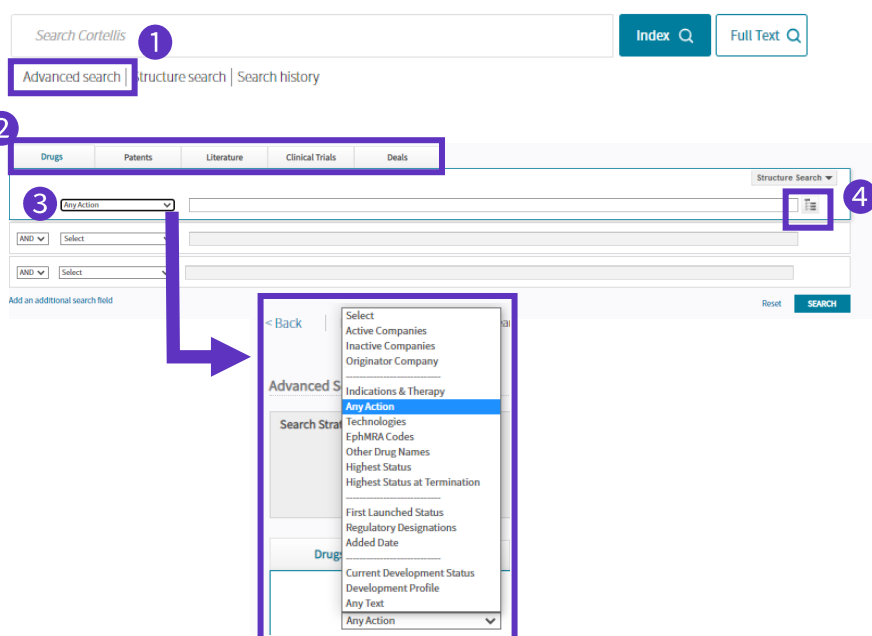


Cortellis Competitive Intelligence

特定の作用機序を有する医薬品を検索する

CortellisのAdvanced Searchでは、Look up機能で、統制語を参照して検索式を作成することができます。思いついた検索語に合致する統制語があるか、どのような階層構造で用意されているのかなどを確認しながら、検索式を作成することができます。特に複雑な階層構造を有する作用機序からの検索では便利です。ここでは例として、「Epidermal growth factor antagonistである医薬品」を探します。



1 Quick Search の下にある、Advanced Searchのリンクをクリックします。

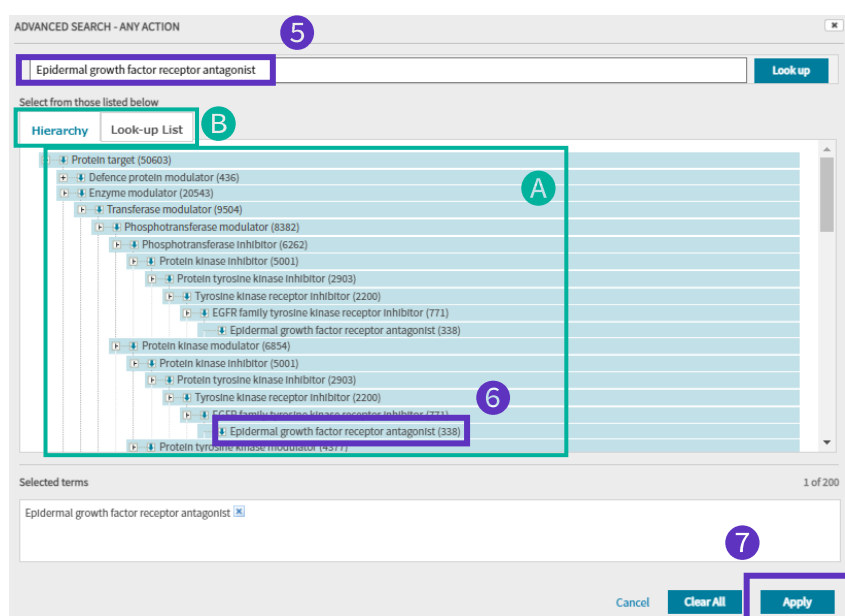
2 Advanced Searchは、Drugs、Patents、Literature、Clinical Trialsのレポートそれぞれに用意されており、タブで切り替えることができます。

ここでは、Drugsのタブを用います。

3 ドロップダウンメニューより検索項目を選択できます。

ここでは、Any Actionを用います。

4 入力ボックスをクリックすると、統制語のLook upツールが開きます。



5 検索語を入力し、Look upをクリックします。

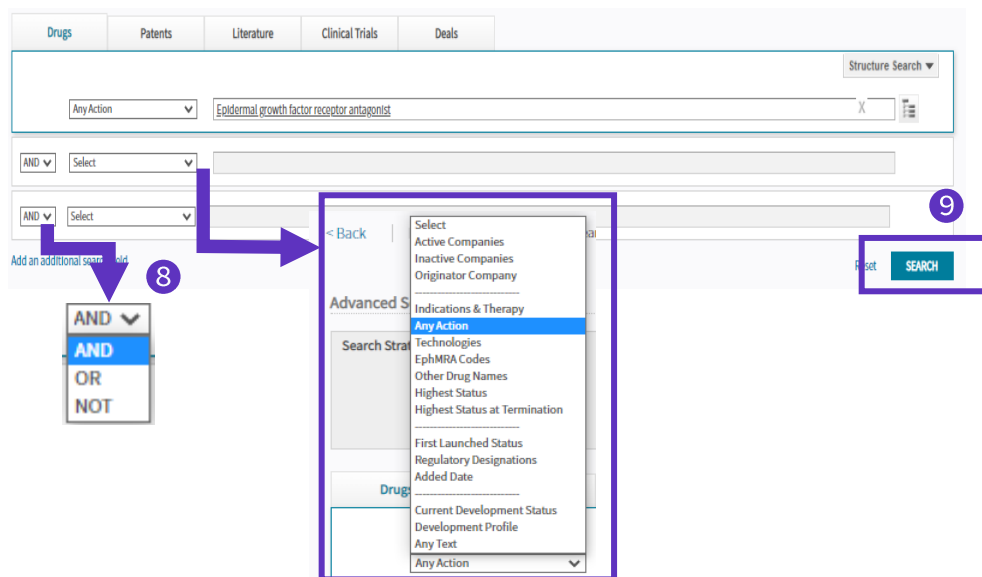
A ヒットした階層がハイライトされます。+をクリックすると、階層が展開して下位語を確認できます。

B リスト表示に変更することもできます。

6 検索語に用いたい単語をクリックすると、Selected termsに入ります。

※上位語を選択すると、下位語も自動的に検索式に含まれます
※複数の単語を選択すると、自動的にOR演算となります

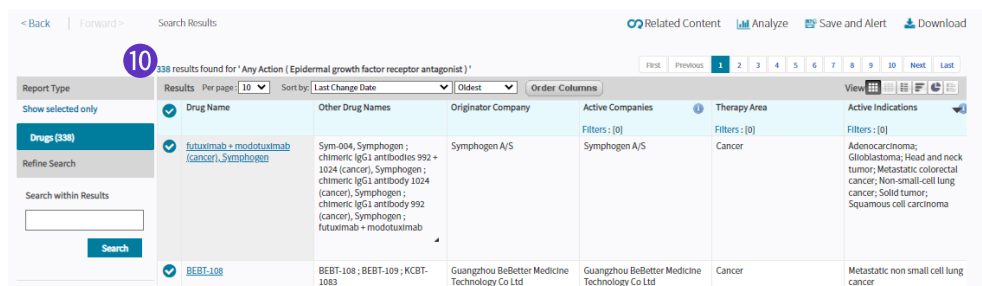
7 Applyボタンをクリックすると、検索式が検索ボックスに入力されます。



8 他の検索項目と、AND、OR、NOTで演算することができます。

※ Actionの他、Company、Indication、Technologyなどでも統制語を検索し入力できます。

9 検索式が完成したらSearchボタンをクリックして検索します。



10 Report Typeには、検索したレポートのみが表示されます。

結果画面の機能はQuick Searchと同じです

- ・Refine Search（絞り込み検索）
- ・Download
- ・Analyze
- ・Save and Alert など

【Quick Searchのオートコンプリート機能を用いて統制語を参照する】

Quick Searchで検索語を入力すると、オートコンプリート機能が働き、統制語の中から候補語を表示します。候補語をクリックすると検索ボックスに入力されます。複数単語の組み合わせから成る語句を選択した場合は、語句の両側に“ ”が自動的に付与され、フレーズ検索を実行できます。Index Searchボタンをクリックして検索すると、統制語の索引フィールドのみを対象に検索します。

