

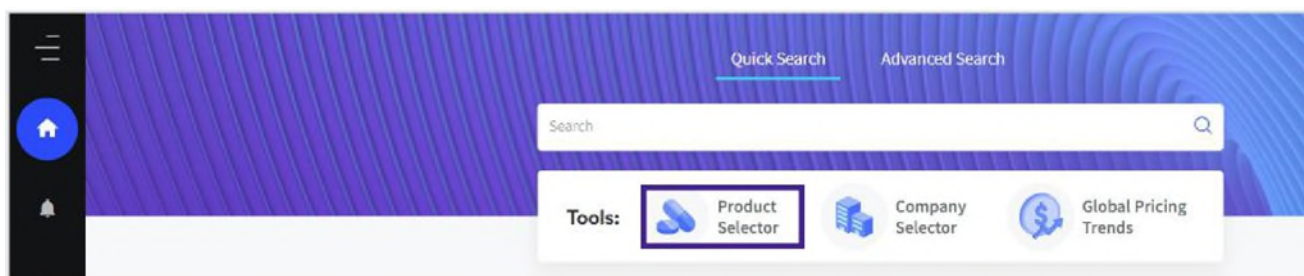
売上高で製品（医薬品）を探す

Cortellis Generics Intelligence

Cortellis Generics Intelligenceは、世界中の5つの地域で過去24か月間の最終製品の売り上げデータを提供します。この情報はProduct Selectorツールの検索条件に含めることができ、最小または最大の販売額を持つ製品を特定することができます。

例

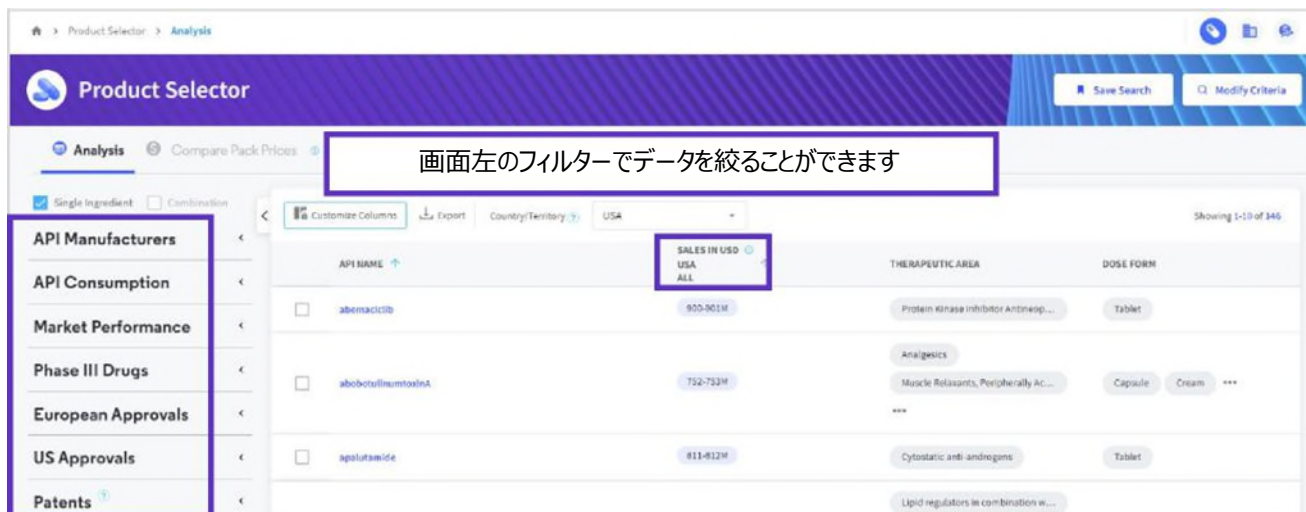
1. Product Selector Toolを開きます



2. Regionフィールドで地域を指定し、Sales Brands in USDフィールドに任意の売上高を入力します。必要に応じて他の条件も入力した上で、[Search]をクリックします。

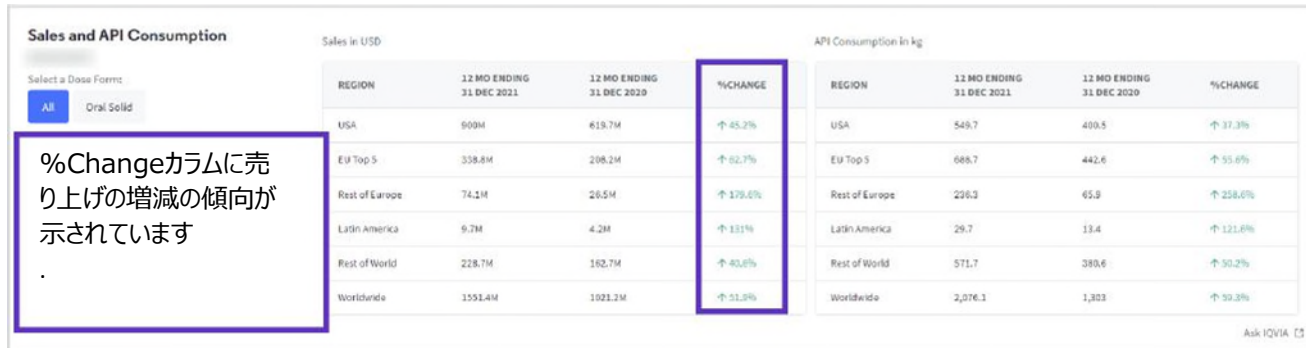


3. 検索結果一覧表の最初のカラムに指定した地域の売上高が表示されます。画面を右にスクロールすることで、テクノロジー、パック価格、投与経路などの詳細を確認できます。



画面左のフィルターでデータを絞ることができます

4. 製品（医薬品）名をクリックしてProductレコードを開きます。Product Key Insightsで、地域ごと、剤型ごとの最終製剤売上を分析できます。



%Changeカラムに売り上げの増減の傾向が示されています

Sales in USD				API Consumption in kg			
REGION	12 MO ENDING 31 DEC 2021	12 MO ENDING 31 DEC 2020	%CHANGE	REGION	12 MO ENDING 31 DEC 2021	12 MO ENDING 31 DEC 2020	%CHANGE
USA	909M	619.7M	↑ 46.3%	USA	549.7	409.5	↑ 37.3%
EU Top 5	338.8M	208.2M	↑ 62.7%	EU Top 5	668.7	442.6	↑ 55.6%
Rest of Europe	74.1M	26.5M	↑ 179.6%	Rest of Europe	236.3	65.9	↑ 258.6%
Latin America	9.7M	4.2M	↑ 131%	Latin America	29.7	13.4	↑ 121.6%
Rest of World	228.7M	162.7M	↑ 40.6%	Rest of World	571.7	389.6	↑ 50.2%
Worldwide	1551.4M	1021.2M	↑ 51.9%	Worldwide	2,076.3	1,303	↑ 59.3%

注： 上市、売上、およびパック価格データはIQVIA社からのライセンスコンテンツです。ご利用いただけるのはCortellis Generics Intelligence GlobalとPremiumのユーザー様です。

【製品に関する問い合わせ】 クラリベイト カスタマーケア (ts.support.jp@clarivate.com)